

Libérez tout le potentiel de Microsoft SCCM

System Center Configuration Manager de Microsoft a été un outil exemplaire pour la gestion des systèmes dans un environnement d'entreprise. Cependant, SCCM échoue sur de nombreux aspects, de la gestion des correctifs et des applications non-Microsoft aux outils de dépannage client à la demande. Patch Connect Plus introduit plusieurs nouvelles fonctionnalités dans la console SCCM pour élargir la portée de l'administration des systèmes.

Patch Connect Plus s'intègre parfaitement au serveur SCCM pour tester et déployer automatiquement des correctifs pour plus de 400 applications tierces. La solution offre la gestion des applications, qui permet d'adapter le déploiement d'applications tierces et d'outils d'administration, comprenant une large sélection d'utilitaires d'administration; le tout depuis la même console.

Points forts du produit



Correctif tiers automatisé



Gestion des applications non-Microsoft



Import CVEs



Déploiement personnalisé



Actions client à la demande



Intégration Intune

En un coup d'oeil

Plate-forme



Windows

Intégrations



Récompenses



600+

familles d'applications prises en charge



Plus de

500.000

systèmes gérés.



28

Actions client essentielles directement depuis la console SCCM.



950

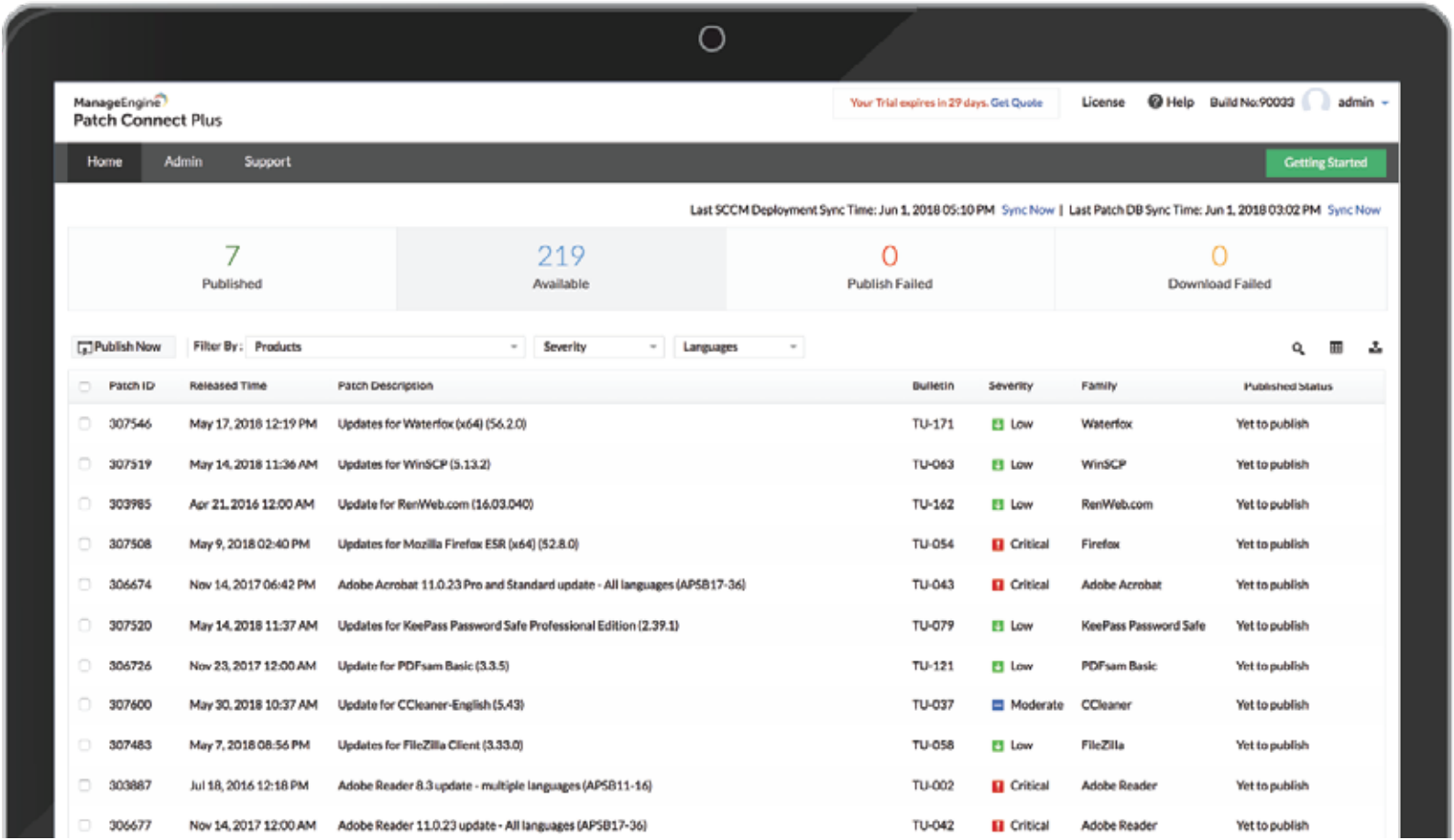
Correctifs tiers.



Essai gratuit de

30 jours

entièrement fonctionnel



Fonctionnalités du produit



Correctif tiers automatisé

- ◆ Automatisez toutes les facettes du cycle de gestion des correctifs.
- ◆ Identifiez automatiquement les correctifs manquants sur le réseau.
- ◆ Rassemblez les fichiers binaires des sites Web des fournisseurs au fur et à mesure de leur publication.
- ◆ Publiez les mises à jour des correctifs sur le serveur SCCM sans aucune intervention manuelle.



Détection automatique des applications tierces

- ◆ Identifiez les correctifs tiers applicables à votre réseau.
- ◆ Détectez automatiquement et gérez une liste exclusive des applications tierces présentes sur votre réseau.
- ◆ Publiez des mises à jour pertinentes pour les applications tierces détectées sur le réseau.



Gestion des applications

- ◆ Déployez automatiquement une multitude d'applications tierces provenant de fournisseurs réputés directement depuis la console SCCM.
- ◆ Personnalisez le déploiement des applications à l'aide de scripts pré/post
- ◆ Configurez les ordinateurs clients en fonction des conditions globales pour une flexibilité de déploiement maximale.
- ◆ Restaurer les applications vers les versions précédentes.



Mettre à jour les catalogues

- ◆ Suivez les dernières versions de logiciels grâce à l'abonnement automatique aux catalogues personnalisés et aux catalogues partenaires Microsoft.
- ◆ Gardez les applications tierces populaires dans un état constamment mis à jour.
- ◆ Recevez les derniers correctifs de sécurité et non de sécurité.



Gestion des applications Intune

- ◆ Créez et déployez des applications tierces à l'aide de Microsoft Intune.
- ◆ Utilisez des modèles d'application prédéfinis pour personnaliser le déploiement des applications.
- ◆ Téléchargez des scripts de pré et post-déploiement pour adapter le processus de déploiement aux besoins de votre organisation.



Déploiement personnalisé

- ◆ Affinez le processus de déploiement des applications et des mises à jour en téléchargeant des scripts personnalisés pour les workflows de pré et post-déploiement.
- ◆ Choisissez entre plusieurs modèles prédéfinis pour les actions de déploiement les plus courantes.
- ◆ Concevez le processus de déploiement en fonction des besoins de votre entreprise.



Outils d'administration

- ◆ Surveillez efficacement vos terminaux avec cette boîte à outils d'actions intégrales de l'administrateur.
- ◆ Lancer des sessions de dépannage.
- ◆ Effectuer des opérations client à la demande.
- ◆ Effectuer une variété de tâches de gestion du système.



Rapports

- ◆ Obtenez la liste complète des correctifs et des données système sur les machines clientes.
- ◆ Surveillez de près l'état de santé du système et les informations de conformité.
- ◆ Générez des rapports de synthèse des échecs pour suivre le processus de déploiement.



Plug-in SCCM natif

- ◆ Ajoutez un onglet spécial à la console SCCM pour faciliter la gestion.
- ◆ Consultez la liste des logiciels publiés et les configurations correspondantes.
- ◆ Afficher une liste complète des mises à jour tierces.
- ◆ Générez des rapports rapides sur les ordinateurs clients.



Import CVEs



- ◆ Visualiser et corriger les dernières vulnérabilités affectant les terminaux.
- ◆ Atténuer les vulnérabilités en fonction des besoins en important les CVE dans la console.
- ◆ Publier des correctifs dans ConfigMgr et Intune qui sont automatiquement mappés en fonction des détails des CVE.


Ce que disent les experts de l'industrie



Joseph Moody, La beauté de Patch Connect Plus vient du fait d'associer son référentiel central à des fournisseurs distincts et votre infrastructure SCCM pour patcher automatiquement toutes vos applications tierces.





MVP dans la gestion du cloud et des centres de données




Microsoft MVP et Expert SCCM

Anoop C Nair, avec Patch Connect Plus en main, gardez sous contrôle vos correctifs tiers pour les machines Windows et protégez vos systèmes des vulnérabilités dangereuses.





Prajwal Desai, optimisez les correctifs tiers avec Patch Connect Plus



Microsoft MVP

Exigences matérielles

La configuration minimale requise pour l'installation de Patch Connect Plus est la suivante:

Informations sur le processeur	Taille de la RAM	Espace disque dur	Version du système
Intel Core i3 (2 core/4 thread) 2.0 Ghz 3 Mo cache	2 Go	10 Go	machine 64 bits seulement

Systèmes d'exploitation pris en charge

SE pris en charge par WSUS	Version WSUS
Windows Server 2022	10.0.20348.1x
Windows Server 2019	10.0.117763.x
Windows Server 2016	10.0.14393.x
Windows Server 2012 R2	6.3.9600.x
Windows Server 2012	6.2.9200.x
Windows Server 2008 R2 et inférieur	3.x

Système d'Exploitation pris en charge

- Windows 11
- Windows 10
- Windows 8.1
- Windows 8
- Windows Server 2022
- Windows Server 2019, 2016 et 2012

Contactez-nous

PG Software

E-mail de l'équipe commerciale:
commercial@pgsoftware.fr

E-mail de l'équipe d'assistance:
manageengine@pgsoftware.support

0 805 296 540 Service & appel gratuits